

**Universitatea „Politehnica” din Timișoara**

**Procedura de folosire a programului de  
admitere ENROLL**



## 1 Autentificare

Întregul proces de admitere se desfășoară online, la adresa <http://admitere.upt.ro>, unde, în funcție de numele utilizator folosit, utilizatorul ENROLL va avea acces la zona de înscriere protejată prin parolă (Fig. 1):

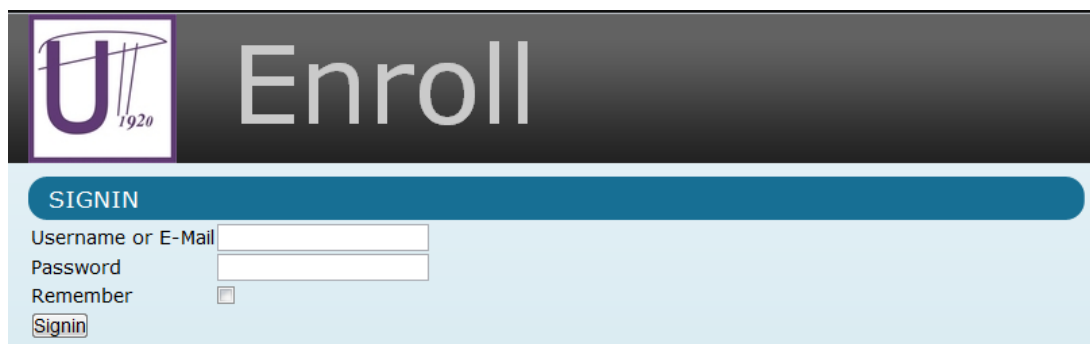
The image shows the login interface of the ENROLL application. At the top, there is a dark header bar. On the left of this bar is the logo of the University of Timișoara, which consists of a stylized 'U' with the year '1920' below it. To the right of the logo, the word 'Enroll' is written in a large, white, sans-serif font. Below the header bar is a light blue section. At the top of this section is a dark blue button with the word 'SIGNIN' in white capital letters. Below the button are three input fields: 'Username or E-Mail', 'Password', and 'Remember'. The 'Remember' field is a small checkbox. At the bottom of this section is a button labeled 'Signin' in a small, blue, sans-serif font.

Fig. 1: Autentificarea în aplicația ENROLL



## 2 Modulul pentru înscrierea candidaților

### 2.1 Introducere

Candidatul UPT se înscrie online:

- de acasă folosind procedura de înregistrare pe baza adresei de email;
- de pe calculatoarele folosite pentru admitere, puse la dispoziție de comisiile de admitere existente, pe baza unor utilizatori generați automat, cu drepturi minimale.

### 2.2 Formularul de înscriere

Formularul de înscriere este format din două părți:

- În prima secțiune se introduc datele personale;
- În a doua secțiune se introduc datele legate de admitere precum opțiunile candidatului;

#### 2.2.1 Datele personale

În această secțiune se introduc datele personale ale candidaților precum: nume, prenume, adresa de domiciliu etc. (Fig. 2 și Fig. 3).



The screenshot displays the 'ENROLL' application interface. At the top, there is a header with the University of Timișoara logo (a stylized 'U' with '1920' below it) and the word 'Enroll' in large white letters on a dark background. Below the header, a blue button labeled 'EDITEAZĂ CANDIDATUL' is visible. Underneath the button, there are three input fields for personal data: 'Marca' with the value '11-7151', 'Nume' with the value 'Badea', and 'Prenume' with the value 'Constantin Robert'.

EDITEAZĂ CANDIDATUL	
Marca	11-7151
Nume	Badea
Prenume	Constantin Robert

Fig. 2: Datele personale ale candidatului

Prenume mama	<input type="text" value="Marina"/>
Data nașterii	<input type="text" value="27"/> - <input type="text" value="07"/> - <input type="text" value="1989"/>
C.N.P.	<input type="text" value="1890727250024"/>
Localitatea nașterii	<input type="text" value="Drobeta Turnu Severin"/>
Județul nașterii	<input type="text" value="Mehedinți"/>
Sexul	<input type="text" value="masculin"/>
Stare civilă	<input type="text" value="necăsătorit"/>
Naționalitate	<input type="text" value="română"/>
Etnie	<input type="text" value="română"/>
Origine etnică	<input type="text" value="După ambii părinți"/>
Domiciliu localitate	<input type="text" value="Drobeta Turnu Severin"/>
Domiciliu cod poștal	<input type="text" value="220054"/>
Domiciliu județ	<input type="text" value="Mehedinți"/>

Fig. 3: Datele personale ale candidatului

Datele personale ale candidatului se introduc o singura dată, chiar dacă acesta este înscris la mai multe secțiuni.

Din datele personale ale candidatului fac parte și datele legate de liceul absolvit, facultatea absolvită (Fig. 4) precum și limbile studiate în liceu sau cele care se doresc a fi studiate în facultate (Fig. 5).

Anul absolvirii liceului	<input type="text" value="2011"/>
Liceul absolvit	<input type="text" value="Mehedinți - Dr.Tr.Severin - Grup Scolar 'DI.Tudor'"/>

Fig. 4: Selecția liceului absolvit

Religie	<input type="text" value="Ortodoxă"/>
Limba studiată în liceu	<input type="text" value="Engleză"/>
Limba studiată în liceu	<input type="text" value="Franceză"/>
Limba facultate	<input type="text" value="Engleză"/>

Fig. 5: Selecția limbilor

## 2.2.2 Opțiunile candidatului

Opțiunile candidatului se introduc pentru fiecare secțiune la care acesta este înscris. Printre acestea se numără secțiunea la care acesta se înscrie, tipul acestuia (Bacalaureat, Student, Olimpic etc.) și opțiunile propriu-zise conform cu secțiunea aleasă (Fig. 6, Fig. 7, Fig. 8 și Fig. 9).

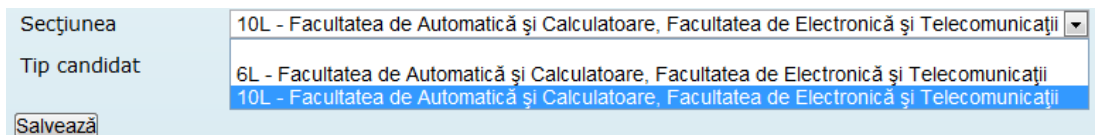


Fig. 6: Alegerea secțiunii

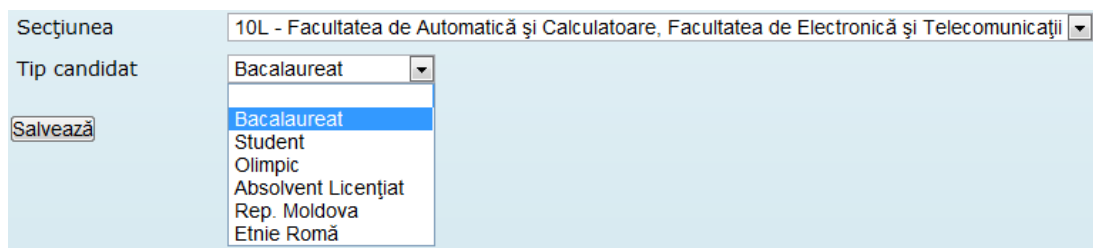


Fig. 7: Alegerea tipului candidatului

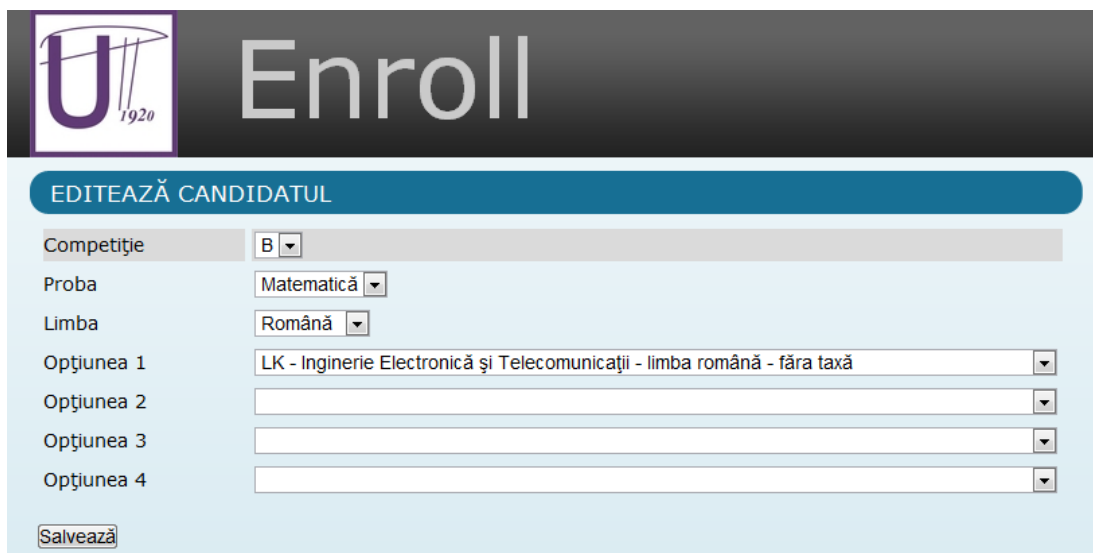
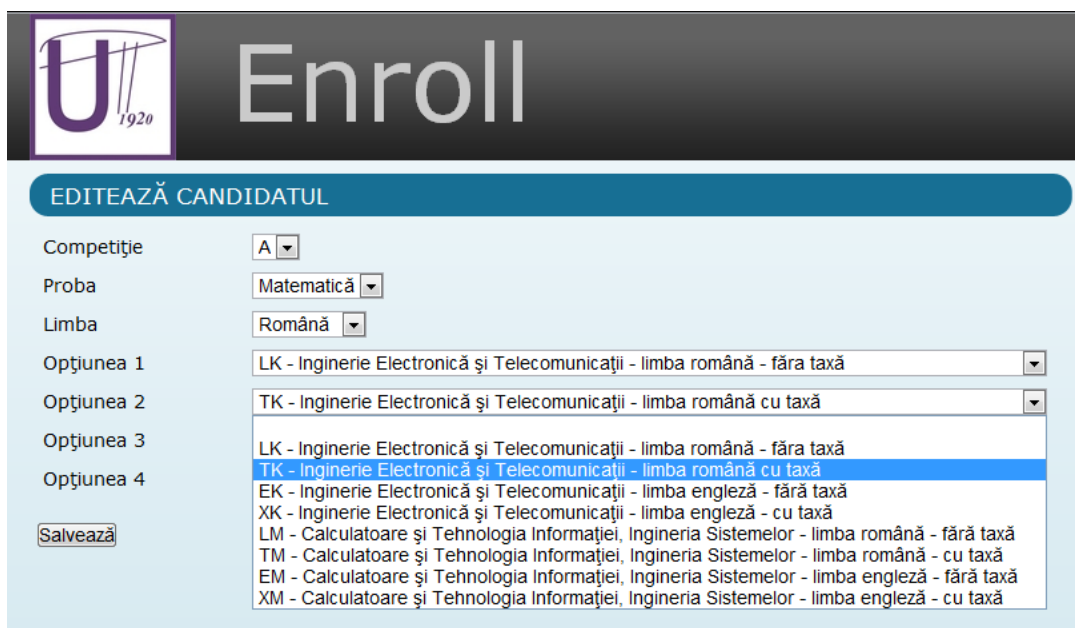


Fig. 8: Formularul pentru alegerea secțiunii



**EDITEAZĂ CANDIDATUL**

Competiție: A

Proba: Matematică

Limba: Română

Opțiunea 1: LK - Inginerie Electronică și Telecomunicații - limba română - fără taxă

Opțiunea 2: TK - Inginerie Electronică și Telecomunicații - limba română cu taxă

Opțiunea 3: LK - Inginerie Electronică și Telecomunicații - limba română - fără taxă

Opțiunea 4: TK - Inginerie Electronică și Telecomunicații - limba română cu taxă

Salvează

Fig. 9: Alegerea opțiunii

### 2.2.3 Validare și erori

Câmpurile din formularele de mai sus au atribuite o serie de procedee de validare automate atât unele simple precum faptul că un câmp este obligatoriu sau mai complexe, legate de formatul câmpului respectiv.

Erorile de validare sunt prezentate în mod clar pe ecran fie în partea de sus (Fig. 10) atunci când se referă la o validare multiplă care folosește valorile mai multor câmpuri, fie chiar în dreptul câmpului respectiv (Fig. 11).



**EDITEAZĂ CANDIDATUL**

Câmpul din CNP corespunzător anului nu se potrivește cu anul nașterii

Fig. 10: Eroare de validare generală



Data nașterii: 27 - 07 - 1970

C.N.P.: Nu poate să fie gol

Localitatea nașterii: Drobeta Turnu Severin

Județul nașterii: Mehedinți

Sexul: masculin

Stare civilă: necăsătorit

Fig. 11: Eroare de validare individuală